

BYD



BYD SEAL

BYD SEAL Specyfikacja

● Standard ○ Opcjonalnie — Niedostępne

Część zewnętrzna	Design	Excellence AWD
Lakier metaliczny	●	●
Reflektory LED, automatyczne włączanie/wyłączanie	●	●
Światła do jazdy dziennej LED	●	●
Follow me home (reflektory włączane z wyprzedzeniem/funkcja opóźnionego wyłączenia)	●	●
Asystent świateł drogowych High Beam Assistant (HMA)	●	●
Reflektory w lusterkach zewnętrznych	●	●
Tyłne światła LED	●	●
Dach panoramiczny	●	●
Elektryczna kłapa tylna	●	●
19-calowe dwukolorowe felgi aluminiowe	●	●
Opony 235/45 R19	●	●
Lusterka zewnętrzne, elektrycznie regulowane, elektrycznie składane, podgrzewane, automatyczne odchylenie do tyłu, pamięć położenia	●	●
Przednia szyba, ochrona przed promieniowaniem UV, izolacja termiczna, izolacja akustyczna	●	●
Tyłne szyby i tylna szyba przednia, szkło zapewniające prywatność	●	●
Przednia szyba, wycieraczki z czujnikiem deszczu	●	●

Wnętrze	Design	Excellence AWD
Kierownica wielofunkcyjna, skórzana, podgrzewana	●	●
Skórzane fotele	●	●
Fotel kierowcy, regulowany elektrycznie, 8-stopniowa regulacja, pamięć położenia	●	●
Fotel kierowcy, wentylowany, podgrzewany, regulacja z pamięcią położenia	●	●
Fotel kierowcy, zintegrowany zagłówek	●	●
Fotel kierowcy, elektryczne podparcie odcinka lędźwiowego kręgosłupa, 4-stopniowa regulacja	●	●
Przedni fotel pasażera, regulowany elektrycznie, 6-stopniowa regulacja	●	●
Przedni fotel pasażera, wentylowany, podgrzewany	●	●
Przedni fotel pasażera, zintegrowany zagłówek	●	●
Tyłne siedzenia składane w proporcji 40:60	●	●
Dwustrefowa klimatyzacja	●	●
Automatycznie ściemniające się lustro wsteczne	●	●
Wielokolorowe oświetlenie otoczenia	●	●
Przedni środkowy podłokietnik, 2 uchwyty na kubki	●	●
Tyłny podłokietnik, 2 uchwyty na kubki	●	●
Filtr PM2.5	●	●
Generator jonów ujemnych	●	●
Wyjście zasilania 12 V	●	●

Komunikacja i rozrywka w samochodzie	Design	Excellence AWD
Tablica przyrządów z pełnym wyświetlaczem LCD TFT 10,25"	●	●
Dotykowy, obracany centralny ekran 15,6"	●	●
DAB+ & FM	●	●
System dźwiękowy Dynaudio®, 12 głośników	●	●
Wyświetlacz przezierny (HUD)	—	●
Nawigacja ¹	●	●
Inteligentne sterowanie głosowe - „Hi, BYD”	●	●
Pokładowa łączność 4G ²	●	●
Usługa w chmurze - BYD APP ²	●	●
Przednie porty USB, 1 x 18 W typu A, 1 x 60 W typu C	●	●
Tyłne porty USB, 1 x 18 W typu A, 1 x 60 W typu C	●	●
2 x bezprzewodowe ładowanie smartfona, 15 W	●	●
Android Auto™ ³	●	●

1. System nawigacji obejmuje 3-letnią bezpłatną subskrypcję próbną, początkowa aktywacja usługi nawigacji zostanie wdrożona przy pierwszym użyciu aplikacji do usług nawigacji na żywo. System nawigacji nie jest dostępny we wszystkich językach i krajach. Prosimy o kontakt z lokalnymi dealerami w celu sprawdzenia dostępności języka i kraju.

2. 10 lat bezpłatnej usługi w chmurze od pierwszej aktywacji, 1,0 GB danych rozrywkowych miesięcznie za darmo przez pierwsze 2 lata od pierwszej aktywacji.

3. Android i Android Auto są znakami towarowymi Google LLC. Sprawdź dostępne regiony Android Auto na stronie g.co/androidauto/requirements.

Do bezprzewodowego korzystania z Android Auto na wyświetlaczu samochodowym wymagany jest kompatybilny smartfon z systemem Android i aktywnym planem taryfowym. Możesz sprawdzić, jakie smartfony są kompatybilne tutaj: g.co/androidauto/requirements.

Aby korzystać z Android Auto na wyświetlaczu samochodu, potrzebny jest telefon z systemem Android 8 lub nowszym, aktywny plan taryfowy i aplikacja Android Auto."

Bezpieczeństwo

	Design	Excellence AWD
Poduszka powietrzna kierowcy	●	●
Przednia poduszka powietrzna pasażera, przełącznik dezaktywacji	●	●
Przednia środkowa poduszka powietrzna	●	●
Przednie i tylne boczne poduszki powietrzne	●	●
Boczne kurtynowe poduszki powietrzne	●	●
Napinane i regulowane na wysokość przednie pasy bezpieczeństwa	●	●
Napinane pasy bezpieczeństwa z tyłu	●	●
ISOFIX i i-Size, przedni fotel pasażera i zewnętrzne fotele tylne	●	●
System monitorowania ciśnienia w oponach (TPMS)	●	●
System antykradzieżowy	●	●
System automatycznego blokowania	●	●
Elektroniczna blokada bezpieczeństwa dzieci	●	●
Detekcja obecności dziecka (CPD)	●	●
Połączenie alarmowe	●	●

Wspomaganie jazdy

	Design	Excellence AWD
Czujniki parkowania z przodu i z tyłu	●	●
Kamera z widokiem 360 stopni	●	●
Inteligentna informacja o ograniczeniach prędkości (ISLI) i inteligentna kontrola ograniczeń prędkości (ISLC)	●	●
Integrated Power Brake (IPB)	●	●
System kontroli trakcji (TCS)	●	●
Wykrywanie martwych punktów (BSD)	●	●
Asystent zmiany pasa ruchu (LCA)	●	●
Tempomat adaptacyjny (ACC) i inteligentny tempomat (ICC)	●	●
Automatyczne hamowanie awaryjne (AEB)	●	●
Predykcyjne ostrzeżenie przed kolizją (PCW)	●	●
Ostrzeżenie przed kolizją z przodu (FCW)	●	●
Ostrzeżenie przed kolizją z tyłu (RCW)	●	●
Ostrzeżenie o ruchu poprzecznym z przodu (FCTA) i hamulec przedni (FCTB)	●	●
Monitorowanie ruchu poprzecznego przy cofaniu (RCTA) i Rear Cross Traffic Brake (RCTB)	●	●
Asystent zmiany pasa ruchu (LDA) i ostrzeżenie przed zmianą pasa ruchu (LDW)	●	●
Asystent utrzymania pasa ruchu (ELKA)	●	●
Asystent jazdy w korku (TJA)	●	●
Rozpoznawanie znaków drogowych (TSR)	●	●
Ostrzeżenie o otwarciu drzwi (DOW)	●	●
Ostrzeżenie o niewadze kierowcy (DAW)	●	●
System dynamicznej kontroli pojazdu (VDC)	●	●
Automatyczne wstrzymanie	●	●
Elektryczny hamulec postojowy (EPB)	●	●
Asystent ruszania pod górę (HSA)	●	●
Komfortowy układ hamulcowy	●	●

Wygoda i wydajność

	Design	Excellence AWD
Funkcja Vehicle-to-Load (V2L)	●	●
Tryby jazdy: Eco, Normal, Sport, Snow	●	●
Przedni bagażnik	●	●
2 x inteligentny kluczyk i 1 x kluczyk NFC	●	●
Bezkluczykowe otwarcie i bezkluczykowy start	●	●
Pompa ciepła	●	●
Ładowarka pokładowa 11 kW (OBC)	●	●

Opcje kolorów lakieru

	Design	Excellence AWD
Ice blue	●	●
Indigo grey	○	○
Polar white	○	○
Space black	○	○
Atlantis grey	○	○




Ice blue



Indigo grey



Polar white



Space black



Atlantis grey

Opcje kolorystyczne wnętrza

	Design	Excellence AWD
Czerń	●	●
Tahiti blue	●	●



Czerń

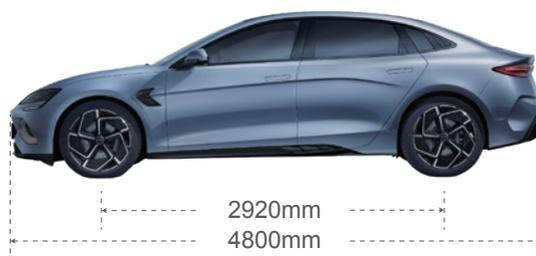


Tahiti blue

Dane techniczne

Wymiary (mm)

	Design	Excellence AWD
Długość		4800
Szerokość		1875
Szerokość z wysuniętym lusterkiem bocznym		2150
Wysokość		1460
Rozstaw osi		2920
Rozstaw kół przednich		1620
Rozstaw kół tylnych		1625



* Wszystkie informacje i ilustracje oparte są na danych dostępnych w momencie druku i mogą ulec zmianie bez wcześniejszego powiadomienia. Aby uzyskać najnowsze informacje, należy skontaktować się z lokalnym dealerem BYD.

Dane techniczne

Akumulator	Design	Excellence AWD
Typ akumulatora:	Akumulator BYD Blade (LFP)	Akumulator BYD Blade (LFP)
Pojemność akumulatora (kWh)	82.5	82.5
Napięcie nominalne (V)	550.4	550.4

Zasięg i wydajność WLTP ^{4, 5}	Design	Excellence AWD
Zasięg w trybie elektrycznym - w cyklu mieszanym (km)	570	520
Zasięg w trybie elektrycznym - miasto (km)	690	600
Zużycie - w cyklu mieszanym (kWh/100km)	16.6	18.2
Zużycie - miasto (kWh/100km)	13.8	15.8
Łączne emisje CO ₂ - w cyklu mieszanym (g/km)	0	0

Ładowanie ⁶	Design	Excellence AWD
Port ładowania	CCS2	CCS2
Max. moc ładowania AC	11kW	11kW
Czas ładowania AC (3-fazowe 11 kW) 0-100%	8.6h	8.6h
Max. moc ładowania DC	150kw	150kw
Czas ładowania DC SOC 10%-80%	37min	37min
Czas ładowania DC SOC 30%-80%	26min	26min

Osiągi jezdne	Design	Excellence AWD
Typ silnika elektrycznego	Tyl: Silnik synchroniczny z magnesami trwałymi	Przód: silnik asynchroniczny Tyl: Silnik synchroniczny z magnesami trwałymi
Rodzaj napędu	RWD	AWD
Maks. moc (kW)	230	390
Maks. moment obrotowy (N·m)	360	670
Przyspieszenie 0-100km/h (s)	5.9	3.8
Najwyższa prędkość (km/h)	180	180
Współczynnik oporu powietrza (Cd)	0.219	0.219
Przednie zawieszenie	Podwójne wahacze	Podwójne wahacze Amortyzator tłumiący o zmiennej częstotliwości
Tylne zawieszenie	Zawieszenie wielowahaczowe	Zawieszenie wielowahaczowe Frequency variable damping shock absorber
Hamulce	Przednie stałe zaciski z perforowaną wentylowaną tarczą hamulcową	

Masa i pojemność pojazdu	Design	Excellence AWD
Masa własna (kg)	2055	2185
Masa całkowita pojazdu (kg)	2501	2631
Maks. obciążenie osi przedniej (kg)	1120	1240
Maksymalne obciążenie tylnej osi (kg)	1401	1411
Maks. uciąż (bez hamulca, kg) ⁷	750	750
Maks. uciąż (z hamulcem, kg) ⁷	750	1500
Min. promień skrętu (m)	5.7	5.7
Pojemność przedniego bagażnika (L)	53	53
Pojemność bagażnika (L)	400	400

4. Zużycie energii jest obliczane zgodnie z rozporządzeniem (UE) 2017-1151.

5. Wartości zasięgu i zużycia energii WLTP uzyskano w standardowych warunkach testowych UE, zgodnie z jednolitymi przepisami dotyczącymi homologacji pojazdów silnikowych w odniesieniu do emisji opartych na nowej światowej zharmonizowanej procedurze testowej pojazdów lekkich (WLTP). Rzeczywiste wartości zasięgu i zużycia energii mogą się różnić ze względu na szereg czynników, takich jak warunki pogodowe, sytuacja na drodze, obciążenie pojazdu i sposób jazdy.

6. Czas ładowania i prędkość ładowania mogą się różnić ze względu na różne czynniki, takie jak temperatura akumulatora, specyfikacja infrastruktury ładowania, stan naładowania. Do osiągnięcia maksymalnej prędkości ładowania wymagana jest ładowarka CCS2 DC o mocy wyjściowej większej niż 100 kW i napięciu wyższym niż 500 V, a także odpowiednia temperatura otoczenia (25°C).

7. Zdolność holowania jest dostępna tylko w przypadku haka holowniczego z certyfikatem OEM, prosimy o kontakt z dealerem lub przedstawicielem BYD w celu uzyskania dalszych informacji.



	DESIGN	EXCELLENCE	opcjonalne kolory nadwozia
CENNIK (zł brutto)	215 900	235 900	5 000

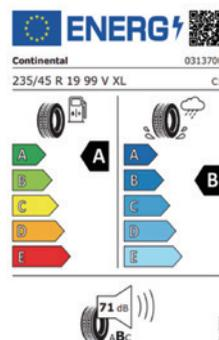
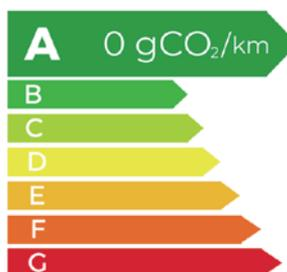
Cennik obowiązuje od 02 stycznia 2025 r.

Cennik zawiera ceny detaliczne w złotych z VAT. Ceny samochodów zawierają podatek akcyzowy. Dane w niniejszym cenniku mają charakter orientacyjny i nie stanowią zapewnienia w rozumieniu art. 5561 §1 pkt. 2 oraz art. 5561 §2 ustawy z dnia 23 kwietnia 1964 r. Kodeks cywilny. Wiążące ustalenie ceny, wyposażenia i specyfikacji pojazdu następuje w umowie jego sprzedaży, a określenie parametrów technicznych zawiera świadectwo homologacji typu pojazdu. Wszystkie ceny są traktowane jako sugestie B Europe B.V. dla dealerów. Cennik obowiązuje do odwołania lub wyczerpania zapasów. Podane informacje na temat gwarancji pojazdu nie stanowią udzielenia kupującemu gwarancji, w szczególności w rozumieniu art. 577 § 1 Kodeksu cywilnego. Gwarancja zostanie udzielona przy sprzedaży pojazdu, a jej warunki zostaną określone w dokumencie gwarancyjnym. W każdym przypadku o treści gwarancji Klient zostanie poinformowany najpóźniej w chwili wyrażenia woli związania się umową.

identyfikator ładowania



Zużycie energii w cyklu mieszanym: 16,6 – 18,2
Emisja CO₂ w cyklu mieszanym (WLTP): 0
Klasa CO₂ w cyklu mieszanym: A



- Dane na podstawie świadectw homologacji typu. Od 1 września 2018 r. wszystkie nowe pojazdy wprowadzane do obrotu w Unii Europejskiej muszą być badane i homologowane zgodnie z procedurą WLTP określoną w rozporządzeniu Komisji (UE) 2017/1151. WLTP zapewnia bardziej rygorystyczne warunki badania i bardziej realistyczne wartości zużycia paliwa i emisji CO₂ w porównaniu do stosowanej do tej pory metody NEDC. Prezentowane dane dotyczące wartości zużycia paliwa i emisji CO₂ są danymi zgodnymi ze świadectwem homologacji typu wyznaczonymi zgodnie z procedurą WLTP.
- Montaż akcesoriów w pojeździe może mieć wpływ na poziom zużycia paliwa/energii, emisję CO₂ lub zasięg w przypadku samochodów elektrycznych lub hybryd oraz może nastąpić najwcześniej po pierwszej rejestracji pojazdu, wyłącznie na Państwa życzenie.
- Zasięg dla samochodów elektrycznych lub zasięg w trybie elektrycznym dla hybryd typu Plug-In może się różnić w zależności od wersji i wyposażenia oraz zamontowanych akcesoriów. W praktyce rzeczywisty zasięg różni się w zależności od stylu jazdy, prędkości, korzystania z dodatkowych odbiorników energii, temperatury zewnętrznej, liczby pasażerów, obciążenia ładunkiem i topografii terenu.
- Wskazane dane mogą różnić się w zależności od wybranego modelu samochodu. Szczegóły dotyczące opon — w sprawdzonym wyposażeniu fabrycznym — znajdują się w dokumentacji technicznej pojazdu.
- Informacja zgodna z rozporządzeniem Ministra Gospodarki, Pracy i Polityki Społecznej z dnia 22.12.2003 r. wsp. produktów objętych obowiązkiem zaopatrzenia w etykiety energetyczne oraz szczegółowych wymagań dotyczących etykietowania (Dz.U. z 2003 r. Nr 230, poz. 2297 z późn. zm.)

BYD Europe B.V.

Scorpius 90-110, 2132 LR Hoofddorp, Netherlands
www.byd.com